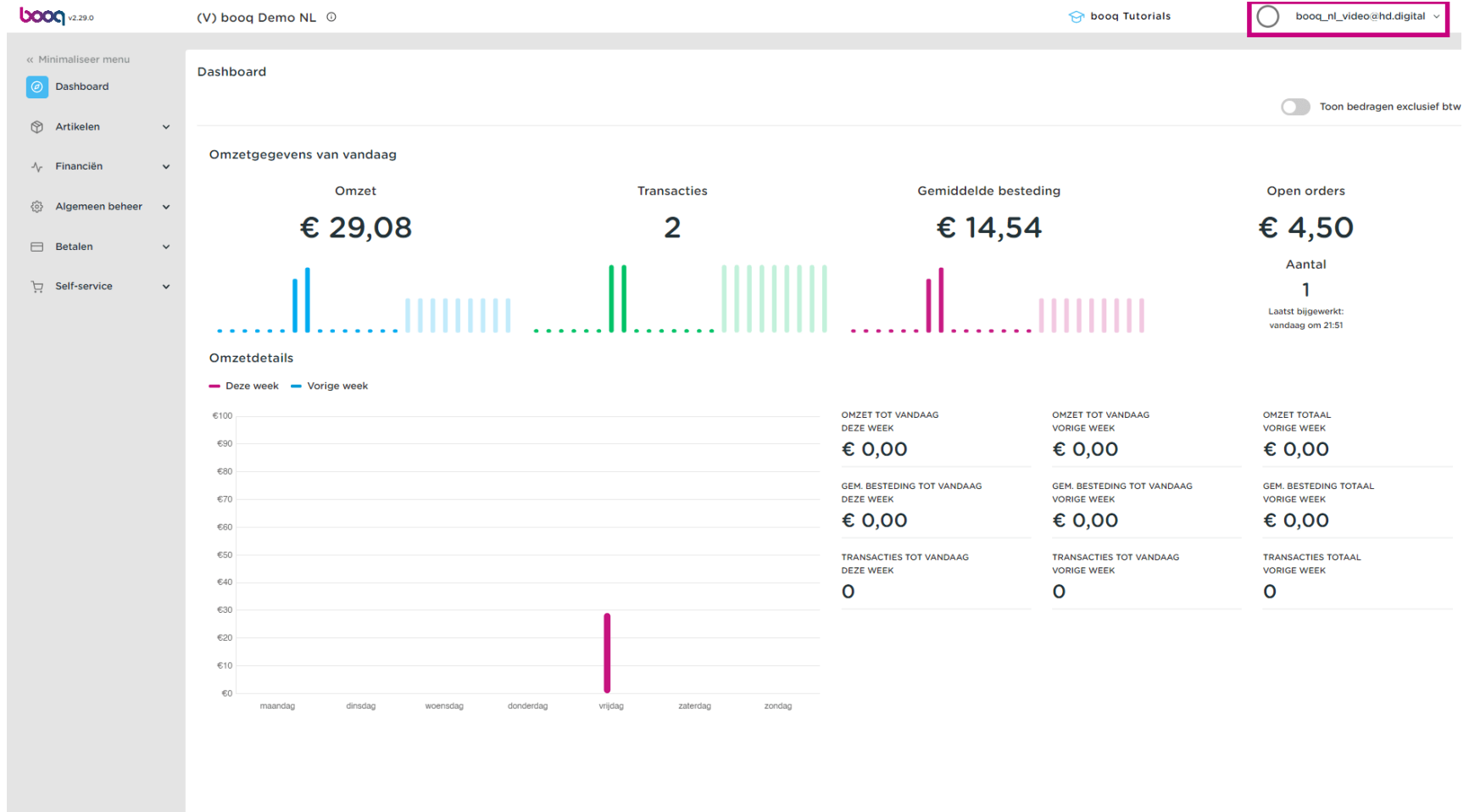


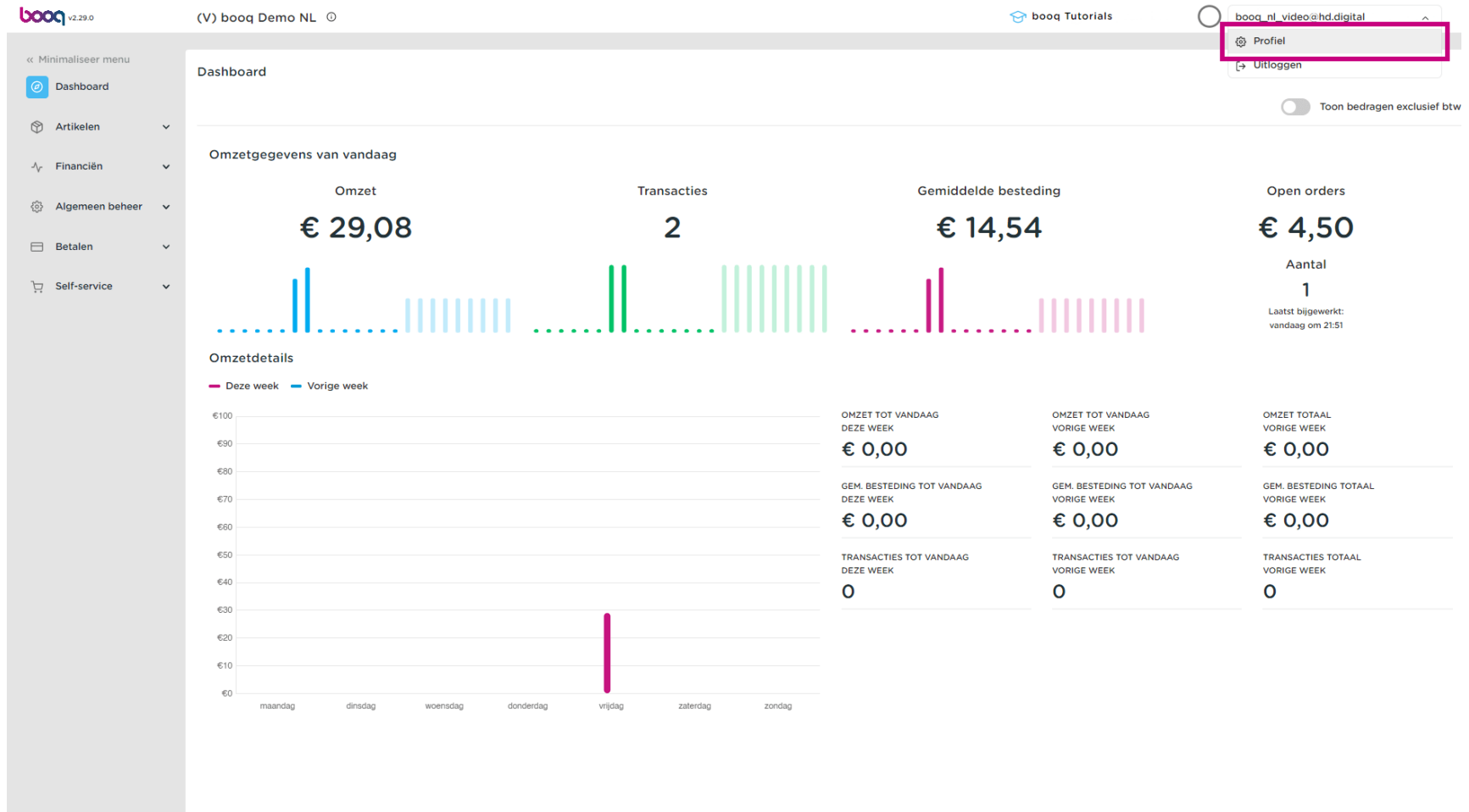


 De eerste stap, open [booq.platform](#) en klik op [booq_nl_video](#)





Klik op **Profiel** om de profielinstellingen te openen





Klik op het belichte veld

booq v2.29.0 (V) booq Demo NL booq Tutorials booq_nl_video@hd.digital

« Minimaliseer menu

Dashboard

Artikelen

Financiën

Algemeen beheer

Betalen

Self-service

Dashboard

Omzetgegevens van vandaag

Omzet € 29,08

Transacties

Gemiddelde besteding € 14,54

Open orders € 4,50

Aantal 1

Laatst bijgewerkt: vandaag om 21:51

Omzetdetails

Deze week Vorige week

€100

€90

€80

€70

€60

€50

€40

€30

€20

€10

€0

maandag dinsdag woensdag donderdag vrijdag zaterdag zondag

Instellingen

Naam * booq_nl_video@hd.digital

Wachtwoord

Huidig wachtwoord *

Nieuw wachtwoord *

Nieuw wachtwoord moet minimaal 8 karakters bevatten.

Nieuw wachtwoord bevestigen *

Opslaan

OMZET TOT VANDAAG VORIGE WEEK € 0,00

OMZET TOTAAL VORIGE WEEK € 0,00

GEM. BESTEDING TOT VANDAAG VORIGE WEEK € 0,00

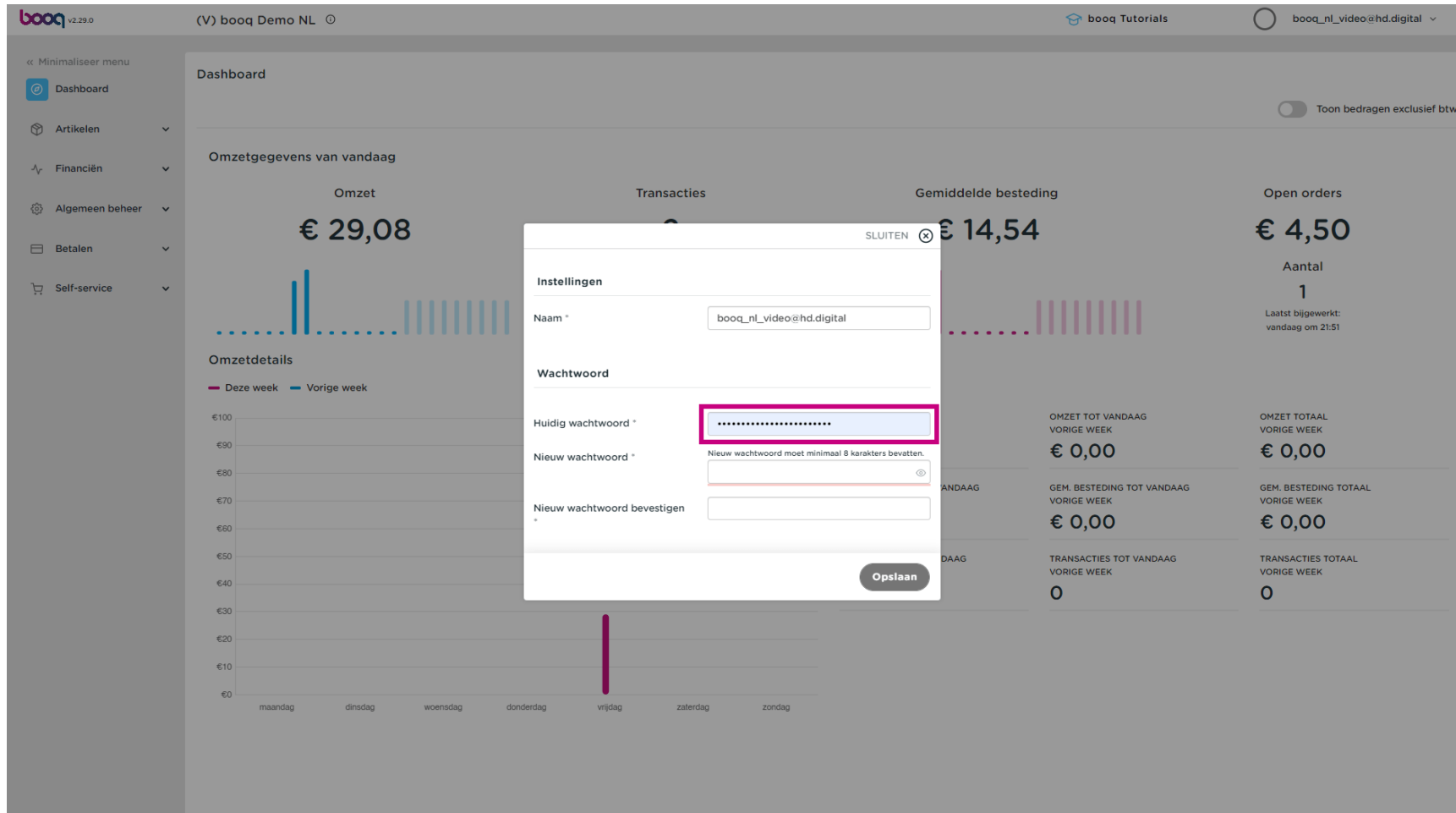
GEM. BESTEDING TOTAAL VORIGE WEEK € 0,00

TRANSACTIES TOT VANDAAG VORIGE WEEK 0

TRANSACTIES TOTAAL VORIGE WEEK 0



Om je wachtwoord te wijzigen, klik je op **Huidig wachtwoord** en typ je het huidige wachtwoord in.



The screenshot shows the booq dashboard interface. A modal window titled 'Instellingen' (Settings) is open, displaying the 'Wachtwoord' (Password) section. The 'Huidig wachtwoord' (Current password) field is highlighted with a red rectangle, indicating where the user should enter their current password. The modal also includes fields for 'Nieuw wachtwoord' (New password) and 'Nieuw wachtwoord bevestigen' (Confirm new password). The background dashboard shows various financial metrics and charts.

Dashboard Overview:

- Omzetgegevens van vandaag:** Omzet € 29,08
- Transacties:** € 14,54
- Gemiddelde besteding:** € 14,54
- Open orders:** € 4,50 (Aantal: 1)

Omzetdetails:

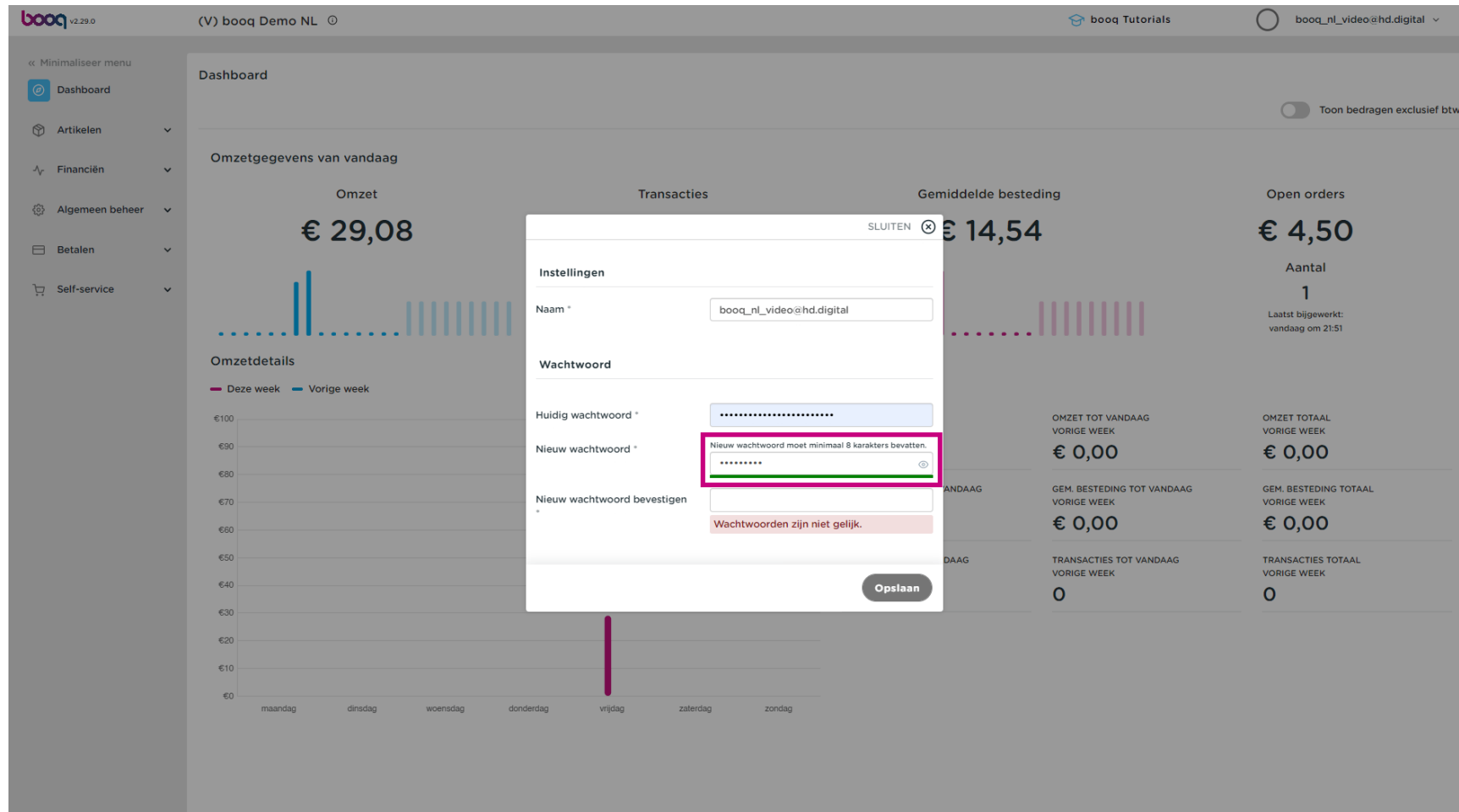
Week	Maandag	Dinsdag	Woensdag	Donderdag	Vrijdag	Zaterdag	Zondag
Deze week	€0	€0	€0	€0	€29,08	€0	€0
Vorige week	€0	€0	€0	€0	€0	€0	€0

Summary Table:

Metric	Tot Vandaag	Totaal Vorige Week
OMZET	€ 0,00	€ 0,00
GEM. BESTEDING	€ 0,00	€ 0,00
TRANSACTIES	0	0



Na het invoeren van het huidige wachtwoord. Klik op **Nieuw wachtwoord** en vul een nieuw gewenst wachtwoord in. **Opmerking: let op de wachtwoordbeveiligingsbalk hieronder om te zien of het wachtwoord veilig is.**



The screenshot displays the 'booq v2.29.0' dashboard interface. A modal window for changing the password is open in the center. The modal contains the following elements:

- Instellingen** section with a 'Naam' field containing 'booq_nl_video@hd.digital'.
- Wachtwoord** section with three input fields:
 - 'Huidig wachtwoord' (current password, masked with dots).
 - 'Nieuw wachtwoord' (new password, highlighted with a red box). Below this field is a password strength indicator showing a green bar and the text 'Nieuw wachtwoord moet minimaal 8 karakters bevatten.'
 - 'Nieuw wachtwoord bevestigen' (confirm new password, highlighted with a red box). Below this field is a red error message: 'Wachtwoorden zijn niet gelijk.'
- An 'Opstaan' (Save) button at the bottom right of the modal.

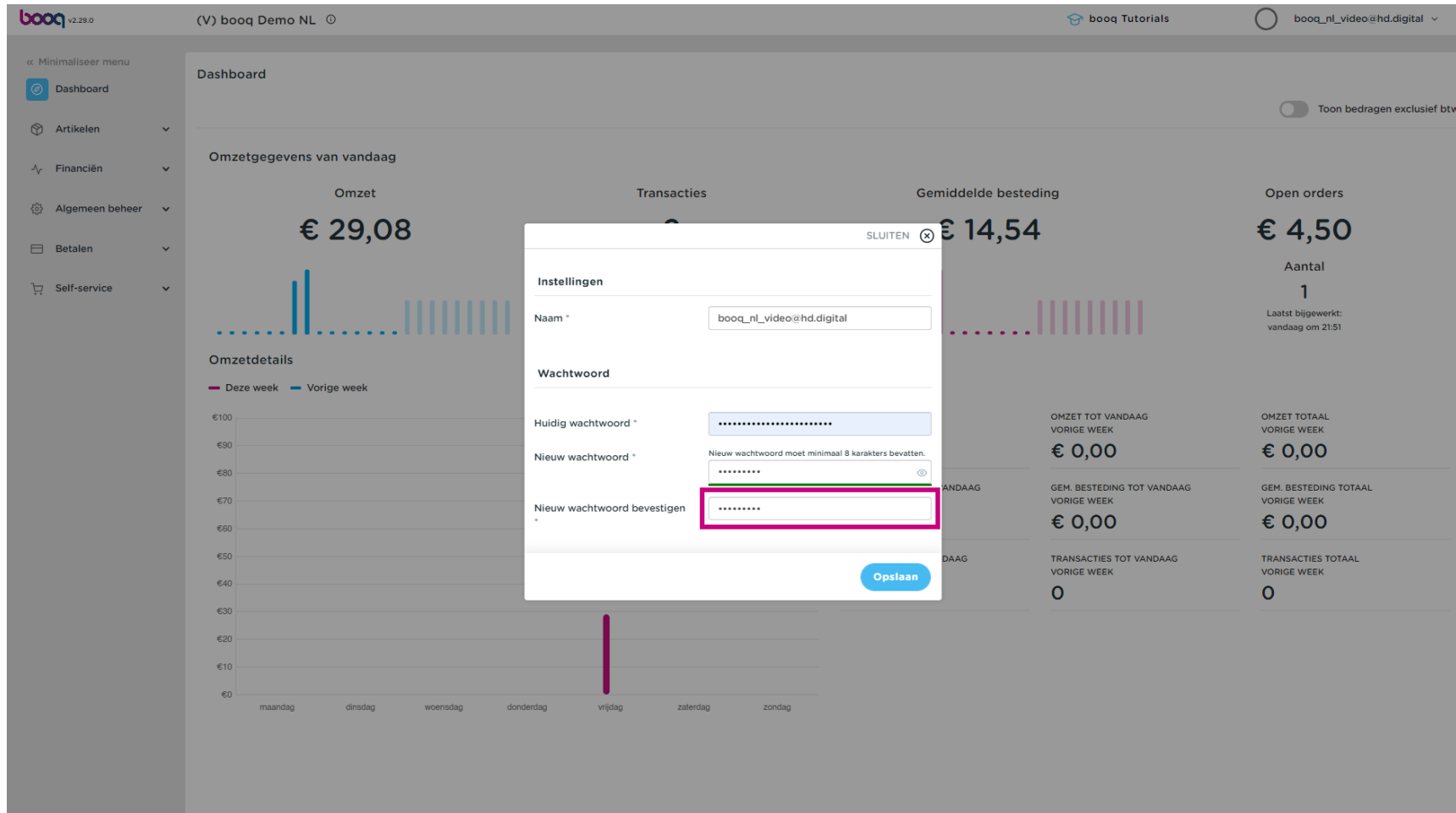
The background dashboard shows various financial metrics:

- Omzetgegevens van vandaag:** Omzet is €29,08.
- Transacties:** Gemiddelde besteding is €14,54.
- Open orders:** Aantal is 1, Laatste bijgewerkt: vandaag om 21:51.
- Omzetdetails:** A bar chart comparing 'Deze week' (this week) and 'Vorige week' (last week) across the days of the week (maandag to zondag).
- Summary Table:**

Metric	Tot Vandaag / Vorige Week	Totaal Vorige Week
OMZET	€ 0,00	€ 0,00
GEM. BESTEDING	€ 0,00	€ 0,00
TRANSACTIES	0	0



Klik op Bevestiging nieuw **wachtwoord** en bevestig het nieuwe wachtwoord.



The screenshot shows the booq dashboard interface. A modal window titled 'Instellingen' (Settings) is open, displaying the 'Wachtwoord' (Password) section. The modal contains the following fields:

- Naam ***: booq_nl_video@hd.digital
- Wachtwoord**:
 - Huidig wachtwoord ***: [Redacted]
 - Nieuw wachtwoord ***: [Redacted] (Note: Nieuw wachtwoord moet minimaal 8 karakters bevatten.)
 - Nieuw wachtwoord bevestigen ***: [Redacted] (This field is highlighted with a red border in the original image.)
- Opstaan**: A blue button at the bottom right of the modal.

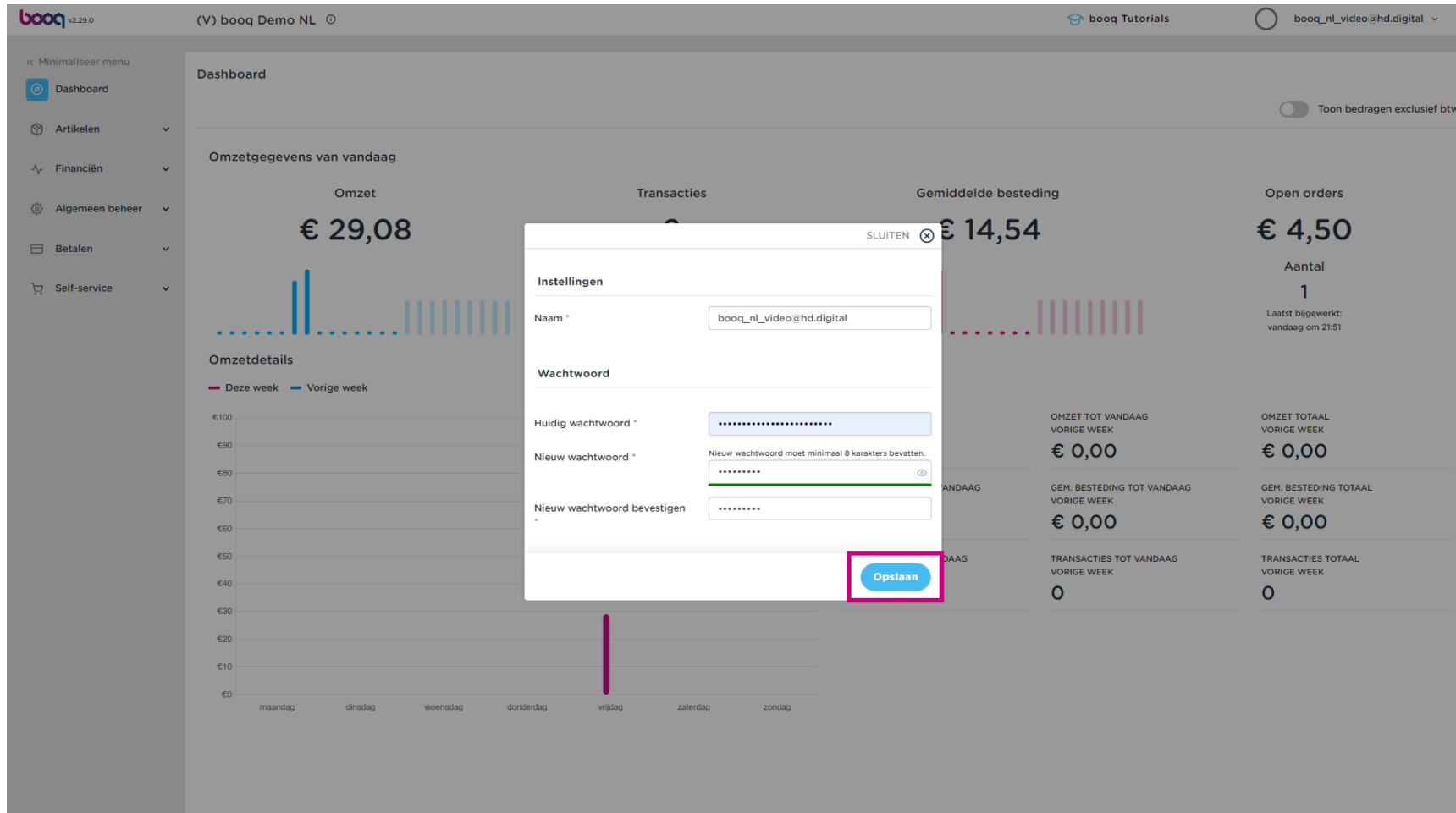
The background dashboard shows various metrics:

- Omzetgegevens van vandaag**: Omzet € 29,08
- Transacties**: [Redacted]
- Gemiddelde besteding**: € 14,54
- Open orders**: € 4,50 (Aantal: 1, Laatst bijgewerkt: vandaag om 21:51)
- Omzetdetails**: A bar chart comparing 'Deze week' (This week) and 'Vorige week' (Last week) across the days of the week.
- Summary Table**:

	TOT VANDAAG	TOTAAL VORIGE WEEK
OMZET	€ 0,00	€ 0,00
GEM. BESTEDING	€ 0,00	€ 0,00
TRANSACTIES	0	0



Klik op **Opslaan** om ervoor te zorgen dat de wachtwoordwijziging is doorgevoerd.



The screenshot shows the booq v2.29.0 dashboard for user (V) booq Demo NL. The dashboard includes a sidebar with navigation options: Dashboard, Artikelen, Financiën, Algemeen beheer, Betalen, and Self-service. The main content area displays various financial metrics and charts. A modal window titled 'Instellingen' is open, allowing the user to change their password. The modal contains fields for 'Naam', 'Wachtwoord', 'Huidig wachtwoord', 'Nieuw wachtwoord', and 'Nieuw wachtwoord bevestigen'. The 'Nieuw wachtwoord' field has a note: 'Nieuw wachtwoord moet minimaal 8 karakters bevatten.' The 'Opslaan' button is highlighted with a red box.

Dashboard Metrics:

- Omzetgegevens van vandaag:** Omzet € 29,08
- Transacties:** € 14,54
- Gemiddelde besteding:** € 14,54
- Open orders:** € 4,50 (Aantal: 1, Laatst bijgewerkt: vandaag om 21:51)

Omzetdetails:

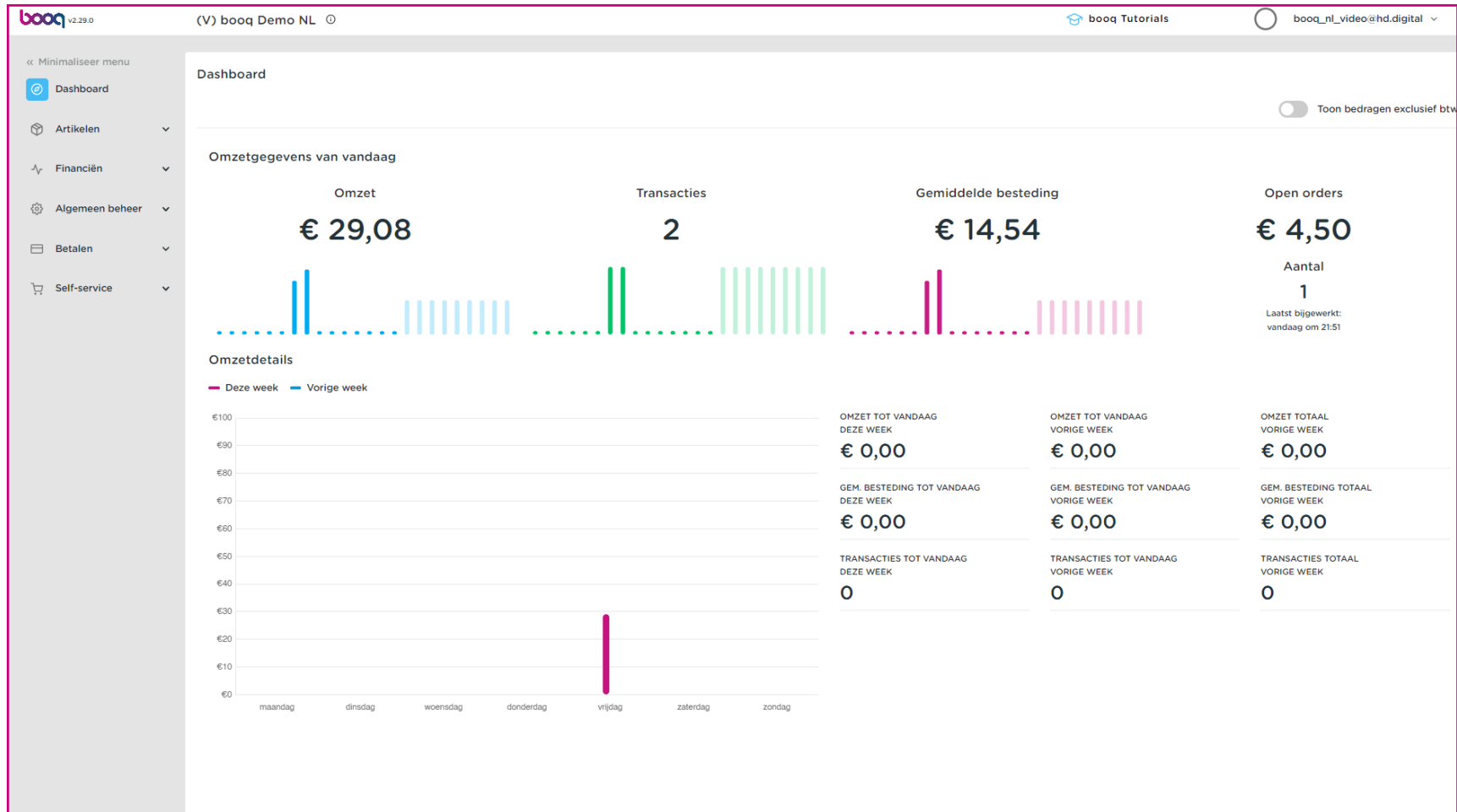
Week	Maandag	Dinsdag	Woensdag	Donderdag	Vrijdag	Zaterdag	Zondag
Deze week	€0	€0	€0	€0	€29,08	€0	€0
Vorige week	€0	€0	€0	€0	€0	€0	€0

Summary Table:

Metric	Tot Vandaag Vorige Week	Totaal Vorige Week
OMZET	€ 0,00	€ 0,00
GEM. BESTEDING	€ 0,00	€ 0,00
TRANSACTIES	0	0



Dat is alles. Je bent klaar





Scan to go to the interactive player



Scan to go to the interactive player